

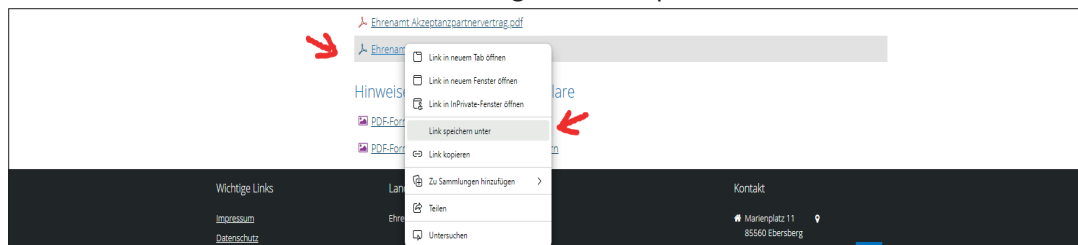
# Hinweise zum Laden der PDF-Formulare

Bitte speichern Sie das PDF-Formular auf Ihren PC und öffnen es dann vom Speicherort.  
Das lokale Speichern von PDF-Dokumenten auf Ihrem PC unterscheidet sich je nach dem welchen Internet-Browser Sie verwenden.

## Mit Edge:

Mit der rechten Maustaste auf das entsprechende PDF-Formular klicken und im Kontextmenü den Eintrag „Link speichern unter“ auswählen.

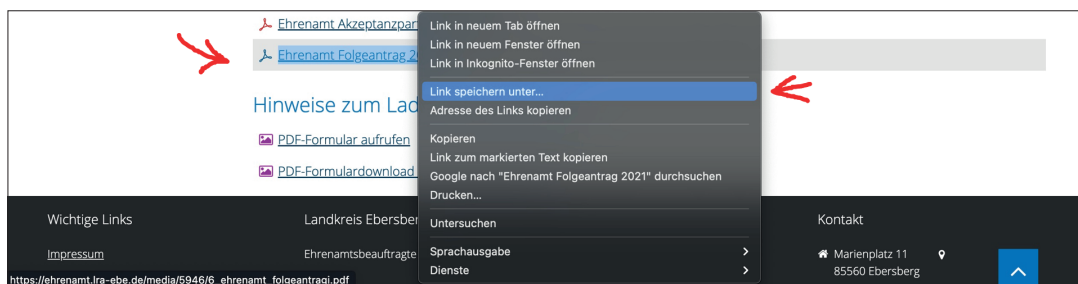
Anschließend das PDF-Dokument vom ausgewählten Speicherort öffnen.



## Mit Chrome:

Mit der rechten Maustaste auf das entsprechende PDF-Formular klicken und im Kontextmenü den Eintrag „Link speichern unter“ auswählen.

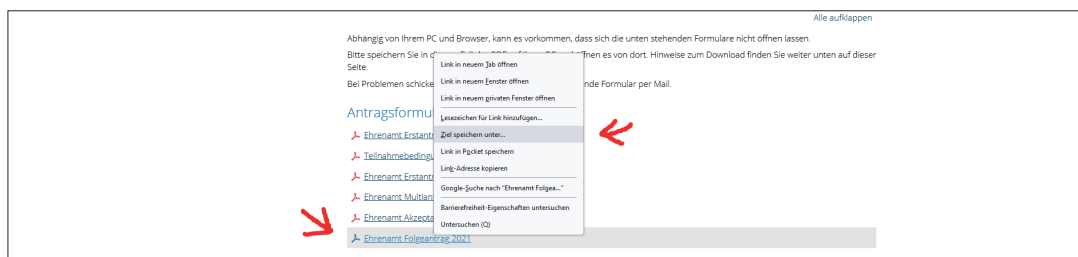
Anschließend das PDF-Dokument vom ausgewählten Speicherort öffnen.



## Mit Firefox:

Mit der rechten Maustaste auf das entsprechende PDF-Formular klicken und im Kontextmenü den Eintrag „Ziel speichern unter“ auswählen.

Anschließend das PDF-Dokument vom ausgewählten Speicherort öffnen.



## Mit Safari

Mit der rechten Maustaste auf das entsprechende PDF-Formular klicken und im Kontextmenü den Eintrag „Verknüpfte Datei laden unter ...“ auswählen.

Anschließend das PDF-Dokument vom ausgewählten Speicherort öffnen.

